

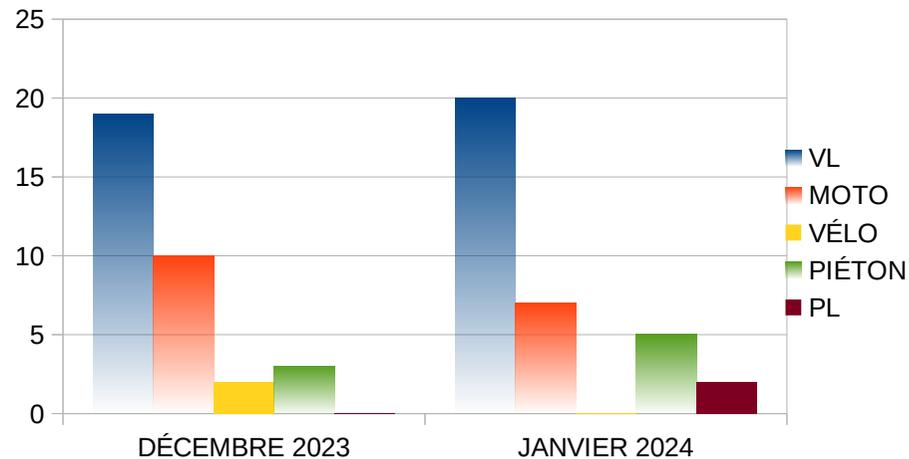
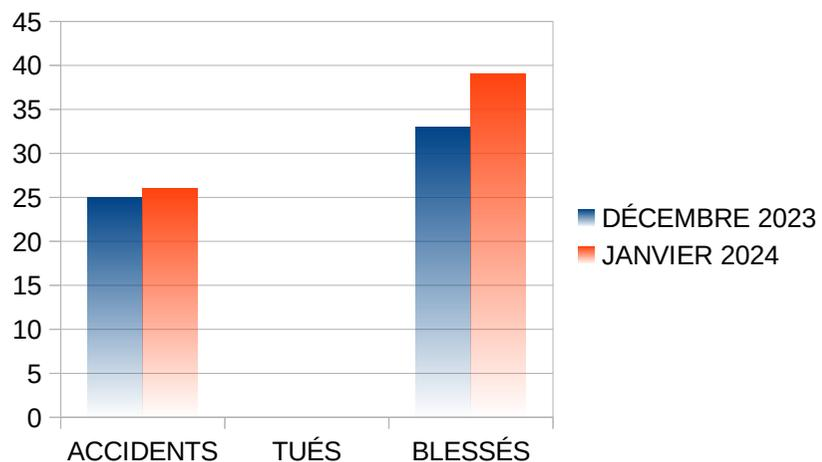
ACCIDENTALITÉ EN HAUTE-CORSE DES MOIS DE DÉCEMBRE 2023 ET JANVIER 2024

ACCIDENTS - BLESSES - TUÉS

	DÉCEMBRE 2023	JANVIER 2024	Tendance au 31/01/2024	Tendance
ACCIDENTS	25	26	↗	4,00 %
TUÉS	0	0	—	#DIV/0 !
BLESSÉS	33	39	↗	18,18 %

CATÉGORIE VÉHICULES CONCERNÉS

	VL	MOTO	VÉLO	PIÉTON	PL
DÉCEMBRE 2023	19	10	2	3	0
JANVIER 2024	20	7	0	5	2
Tendance au 31/01/2024	↗	↘	↘	↗	↗
	0,00 %	0,00 %	#NOM ?	0,00 %	#DIV/0 !



ACCIDENTALITÉ EN HAUTE-CORSE DES MOIS DE DÉCEMBRE 2023 ET JANVIER 2024

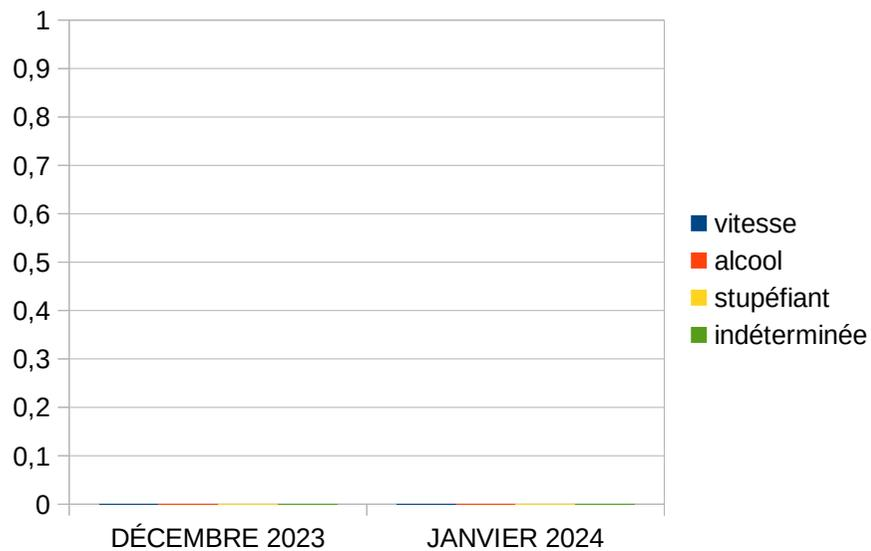
CAUSES ACCIDENTALITÉ (TUÉS)*

	vitesse	alcool	stupéfiant	indéterminée
DÉCEMBRE 2023	0	0	0	0
JANVIER 2024	0	0	0	0
Tendance au 31/01/2024	—	—	—	—

* plusieurs causes peuvent être attribuées à un même accident

AGE TUÉS

	< 18	18 à 24	25 à 65	> 65
DÉCEMBRE 2023	0	0	0	0
JANVIER 2024	0	0	0	0
Tendance au 31/01/2024	—	—	—	—



ACCIDENTALITÉ EN HAUTE-CORSE 2024

Du 1 ^{er} janvier au 31 décembre 2024			
MOIS	Accidents	Tués	Blessés
Janvier	26	0	39
Février			
Mars			
Avril			
Mai			
Juin			
Juillet			
Août			
Septembre			
Octobre			
Novembre			
Décembre			
TOTAL	26	0	39

